



IT For U...

...การใช้งานระบบ E-Mail Office 365 & Microsoft Teams

เพื่อพัฒนาประสิทธิภาพการทำงานและการสื่อสารภายในองค์กร



What to change..

Cloud หรือ Cloud Datacenter

คือเทคโนโลยีที่เริ่มต้นมาจากการทำ Virtualization เป็นพื้นฐาน และถูกพัฒนาขึ้นจนให้ผู้ใช้งานสามารถให้บริการตัวเองได้ (Self-service)

Cloud อยู่ 3 รูปแบบ

- 1.Private Cloud
- 2.Public Cloud
- 3.Hybrid Cloud

การให้บริการในรูปแบบของ Cloud

- 1.Private Cloud
- 2.Public Cloud
- 3.Hybrid Cloud



IoT (Internet of things)

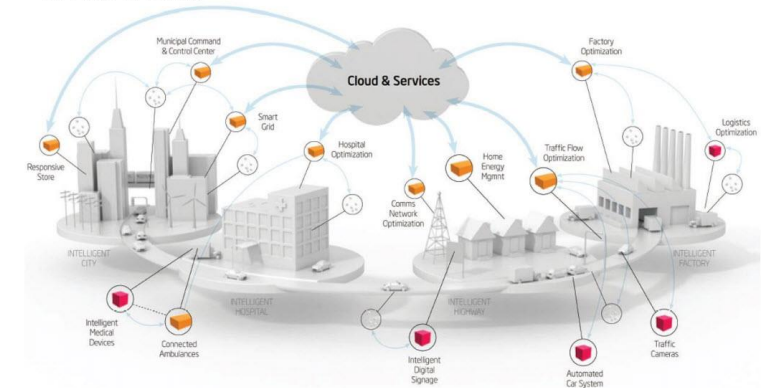
เทคโนโลยี Internet of Things (IoT) หรือ “อินเทอร์เน็ตในทุกสิ่ง” หมายถึง การที่สิ่งต่างๆ ถูกเชื่อมโยงทุกสิ่งทุกอย่างเข้าสู่โลกอินเทอร์เน็ต หรือบางแห่งเรียก M2M ย่อมาจาก Machine to Machine เช่น โทรศัพท์มือถือ รถยนต์ ตู้เย็น โทรทัศน์ และอื่นๆ เข้าไว้ด้วยกัน โดยการเชื่อมโยงช่วยให้สื่อสารกันได้ผ่านระบบอินเทอร์เน็ต



Smart Home



Smart City



<https://www.youtube.com/watch?v=VoqvPPetDHO>

Why to change..


 Outlook

 Office 365



<https://www.youtube.com/watch?v=qKNwP3PaJOY>

https://o365cmu.sharepoint.com/sites/msteams_b61ba8/Shared%20Documents/KM/mail-cabinet-501218.pdf



 Outlook

 Office 365



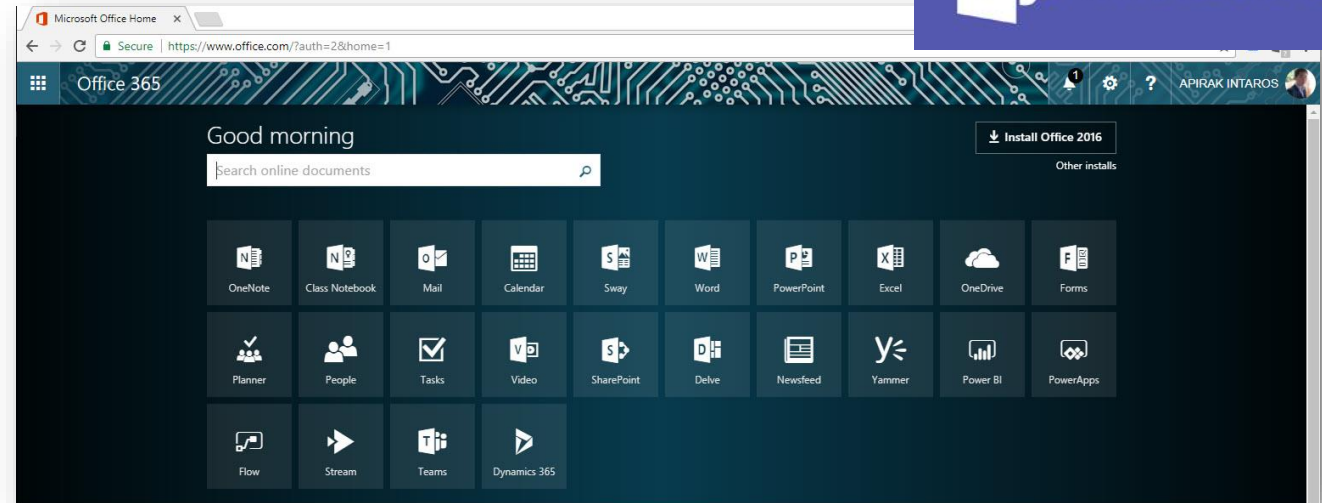
พื้นที่เก็บข้อมูล Mailbox 5GB

พื้นที่เก็บข้อมูล Mailbox 50GB

Cloud Storage (One Drive) 1TB

ระบบ E-mail เดี่ยวกับนักศึกษา เพิ่มความสะดวกในการติดต่อมากยิ่งขึ้น และยังสามารถใช้ App ต่างๆ ที่อยู่ในชุด Office365 ได้ครบถ้วน เต็มประสิทธิภาพ























สามารถใช้งาน Microsoft Office ได้ทุกที่
ผ่านระบบ Office 365 Application Online
ครอบคลุมการใช้งาน พร้อมประสิทธิภาพ
และทันสมัยอยู่เสมอ



[Office365 Manual](#)

https://www.youtube.com/watch?v=4WlbqcmSB_E

Office 365 Business	Office 365 Business Premium	Office 365 Business Essentials
\$8.25 ผู้ใช้/เดือน (ข้อตกลงแบบรายปี)	\$12.50 ผู้ใช้/เดือน (ข้อตกลงแบบรายปี)	\$5.00 ผู้ใช้/เดือน (ข้อตกลงแบบรายปี)
1 ปี \$8.25 ผู้ใช้/เดือน	1 ปี \$12.50 ผู้ใช้/เดือน	1 ปี \$5.00 ผู้ใช้/เดือน
Office 365 Business	Office 365 Business Premium	Office 365 Business Essentials
ซื้อทันที จากเว็บไซต์รวมภาษี	ซื้อทันที จากเว็บไซต์รวมภาษี	ซื้อทันที จากเว็บไซต์รวมภาษี
ดีที่สุดสำหรับธุรกิจที่ต้องการแอปพลิเคชัน Office รวมถึงที่จัดเก็บและการแชร์ไฟล์ในระบบคลาวด์ ไม่รวมอีเมลระดับธุรกิจ	ดีที่สุดสำหรับธุรกิจที่ต้องการอีเมลระดับธุรกิจ แอปพลิเคชัน Office และบริการทางธุรกิจอื่นๆ ไม่รวมแอปพลิเคชัน Office	ดีที่สุดสำหรับธุรกิจที่ต้องการอีเมลระดับธุรกิจและบริการทางธุรกิจอื่นๆ ไม่รวมแอปพลิเคชัน Office
รวมแอปพลิเคชัน Office	รวมแอปพลิเคชัน Office	รวมแอปพลิเคชัน Office
 Outlook  Word  Excel  PowerPoint  OneNote  Access (ถ้ามีเท่านั้น)	 Outlook  Word  Excel  PowerPoint  OneNote  Access (ถ้ามีเท่านั้น)	 Outlook  Word  Excel  PowerPoint  OneNote  Access (ถ้ามีเท่านั้น)

Microsoft Teams For Business

เป็นระบบ Workspace สำหรับการทำงานเป็นทีมโดยเฉพาะ อยู่ภายใต้ชุด Microsoft Office 365 ซึ่งถูกออกแบบเป็น Chat-based Workspace ช่วยเพิ่มความคล่องตัวในการทำงาน ร่วมกันระหว่างทีมมากขึ้น โดยรองรับการทำงานบน Windows, Mac, Android, iOS และ Web



- มีระบบ Chat สำหรับทีม
- มีระบบ Hub สำหรับทีม
- รองรับการปรับแต่ง Workspace ในแต่ละทีม
- ทำงานอยู่บน Cloud ที่มีความปลอดภัยสูง

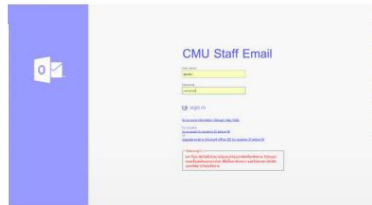
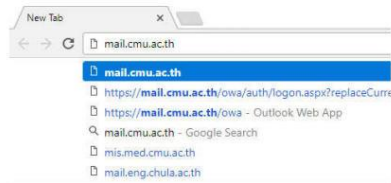


<https://www.youtube.com/watch?v=nKU-FMzZFF0>

การติดตั้ง Microsoft Teams สำหรับคอมพิวเตอร์



1. เข้าใช้งาน E-mail cmu

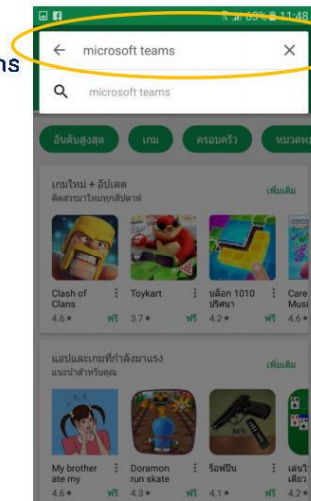


การติดตั้ง Microsoft Teams สำหรับ Smart Device



1. เข้า Play Store หรือ App Store

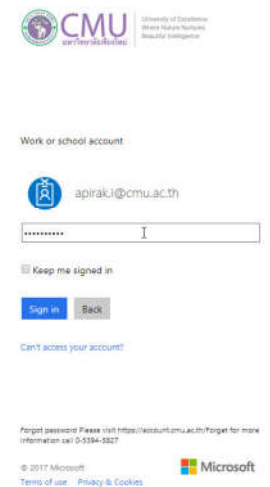
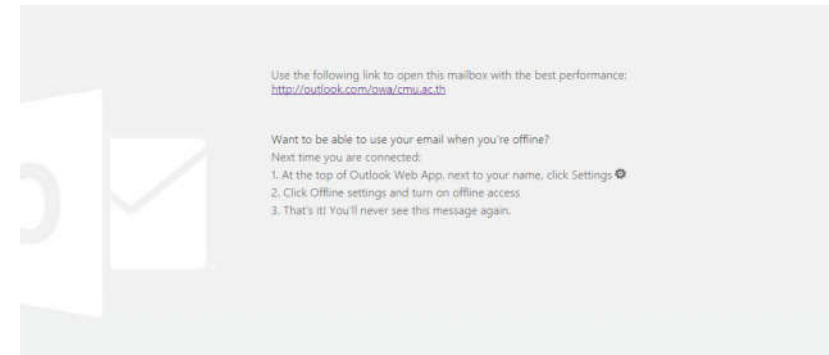
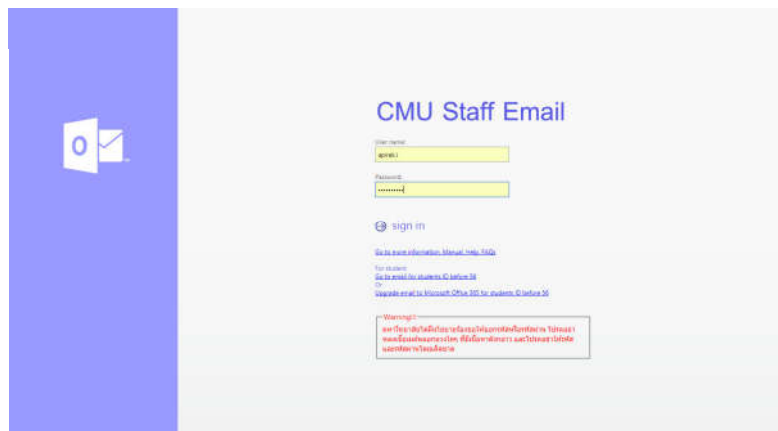
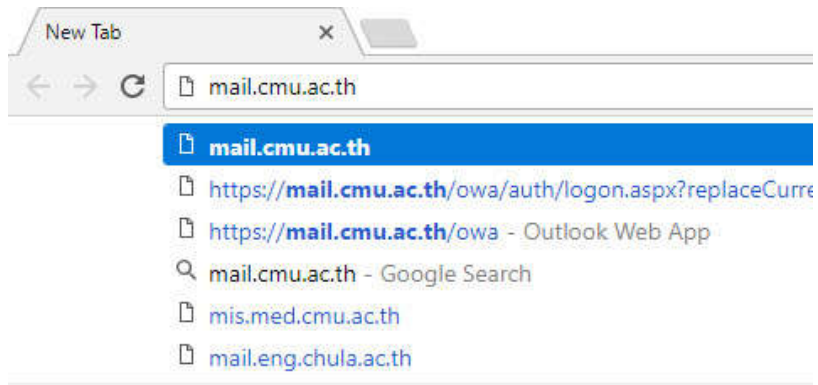
2. พิมพ์ค้นหา Microsoft teams



การติดตั้ง Microsoft Teams สำหรับคอมพิวเตอร์



1. เข้าใช้งาน E-mail cmu

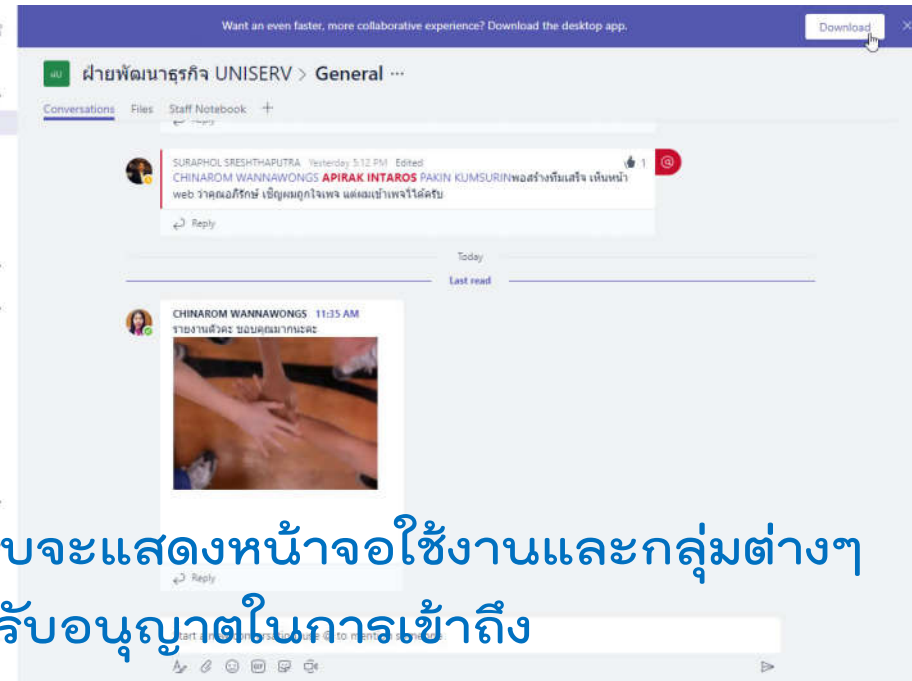
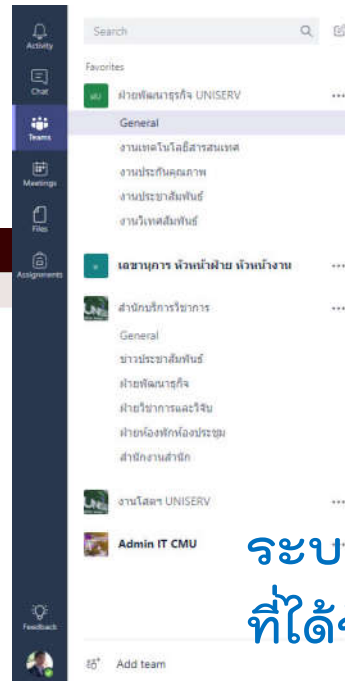
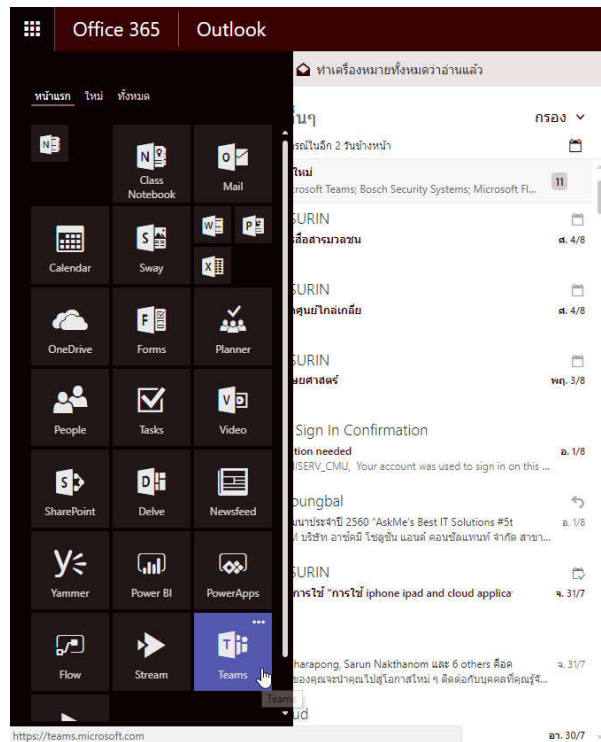


การติดตั้ง Microsoft Teams สำหรับคอมพิวเตอร์



Microsoft Teams

2. กดเมนู เลือก Teams



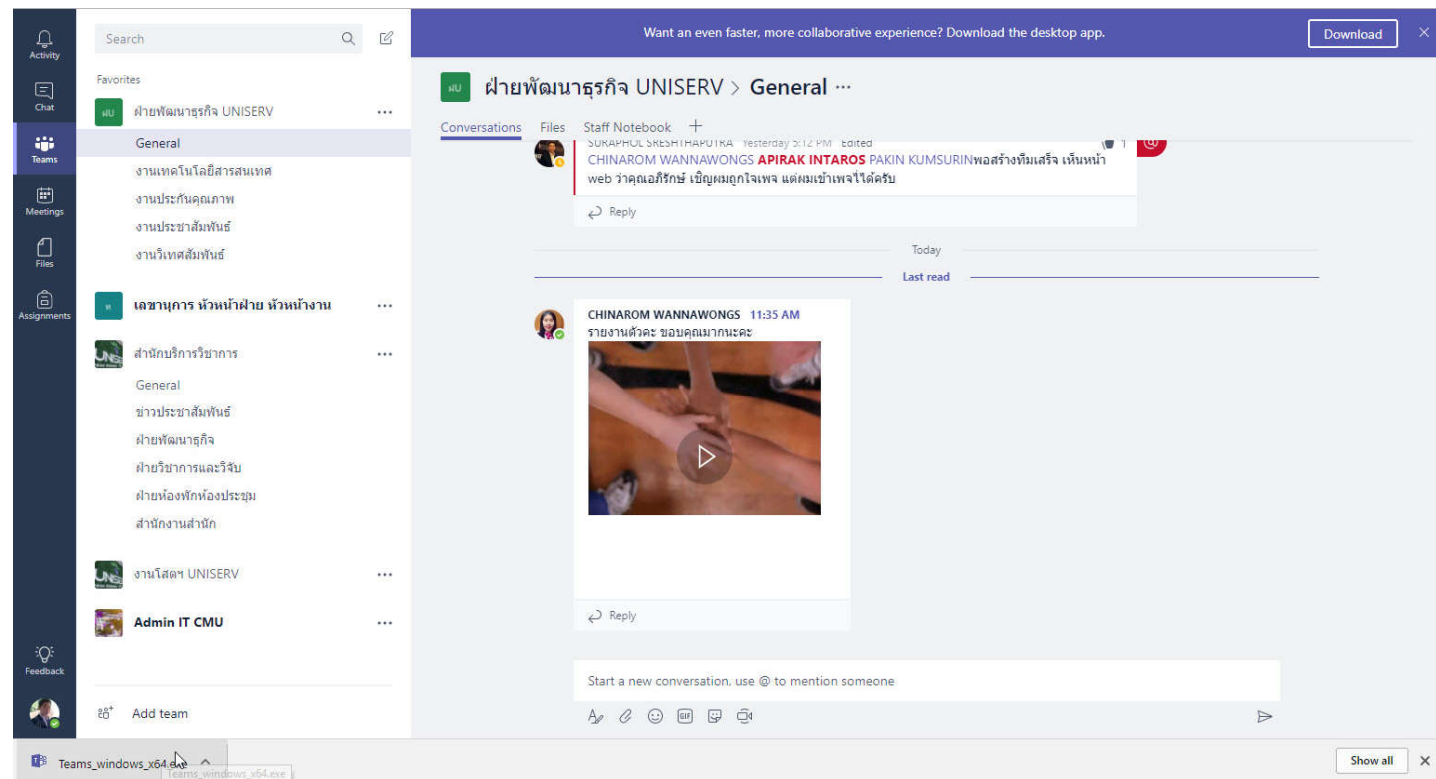
ระบบจะแสดงหน้าจอใช้งานและกลุ่มต่างๆ
ที่ได้รับอนุญาตในการเข้าถึง



การติดตั้ง Microsoft Teams สำหรับคอมพิวเตอร์




3.กรณีต้องการติดตั้งให้ระบบ Login อัตโนมัติเวลาเปิดเครื่องคอมพิวเตอร์
ให้กดปุ่ม Download และเลือกรันโปรแกรม




การติดตั้ง Microsoft Teams สำหรับคอมพิวเตอร์



4.ระบบจะแจ้งให้ใส่ IT Account (E-mail CMU) อีกครั้ง เพื่อยืนยันการเปิดใช้งาน



Login to Microsoft Teams



University of Excellence
Where Nature Nurtures
Beautiful Intelligence

This doesn't look like a valid user ID

Your user ID should look like an email address, for example
someone@contoso.com or someone@contoso.onmicrosoft.com.

apirak.i@cmu.ac.th

••••••••

Sign in

[Can't access your account?](#)

[Forgot password. Please visit https://account.cmu.ac.th/Forgot for more.](#)

General (สำนักบริการวิชาการ) | Microsoft Teams

Search

Favorites

- Admin IT CMU
- เลขานุการ หัวหน้าฝ่าย หัวหน้างาน
- ฝ่ายพัฒนารัฐกิจ UNISERV
- งานโสตฯ UNISERV
- สำนักบริการวิชาการ

General

5 more channels

สำนักบริการวิชาการ > General

Conversations Files Staff Notebook

Welcome to the team!

Try @mentioning the team name or staff names to start a conversation.

- APIRAK INTAROS added SURAPHOL SRESHTHAPUTRA and 4 others to the team.
- APIRAK INTAROS added ORAKARN CHAIYA and 3 others to the team.
- APIRAK INTAROS added PORNTIP KLASANTHIA and 4 others to the team.
- APIRAK INTAROS added VEERAPONG BOONMEE to the team.
- APIRAK INTAROS added SATHASUN JUNTAMONGKON and 3 others to the team.
- APIRAK INTAROS added JEDSADA LHAINCHUE and 4 others to the team.
- APIRAK INTAROS added NUTTAPONG KHUMKLOM to the team.
- APIRAK INTAROS added PAKIN KUMSURIN and 4 others to the team.
- APIRAK INTAROS added NAMOIL THANYAKOT and 4 others to the team.

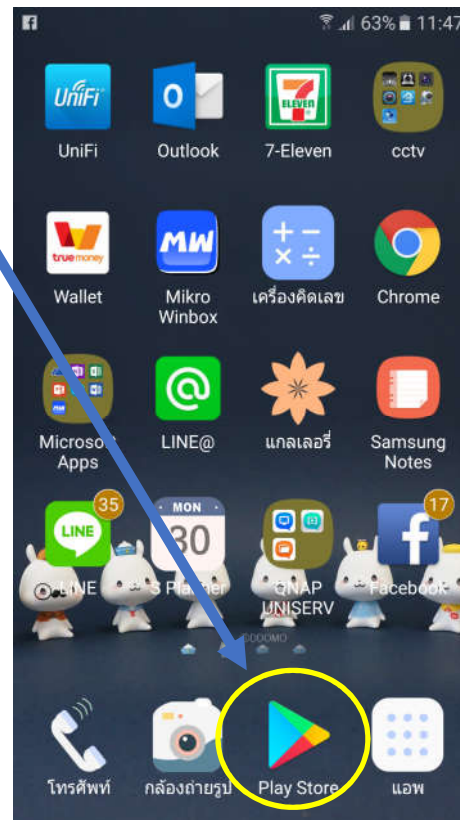
Start a new conversation, use @ to mention someone

Add team

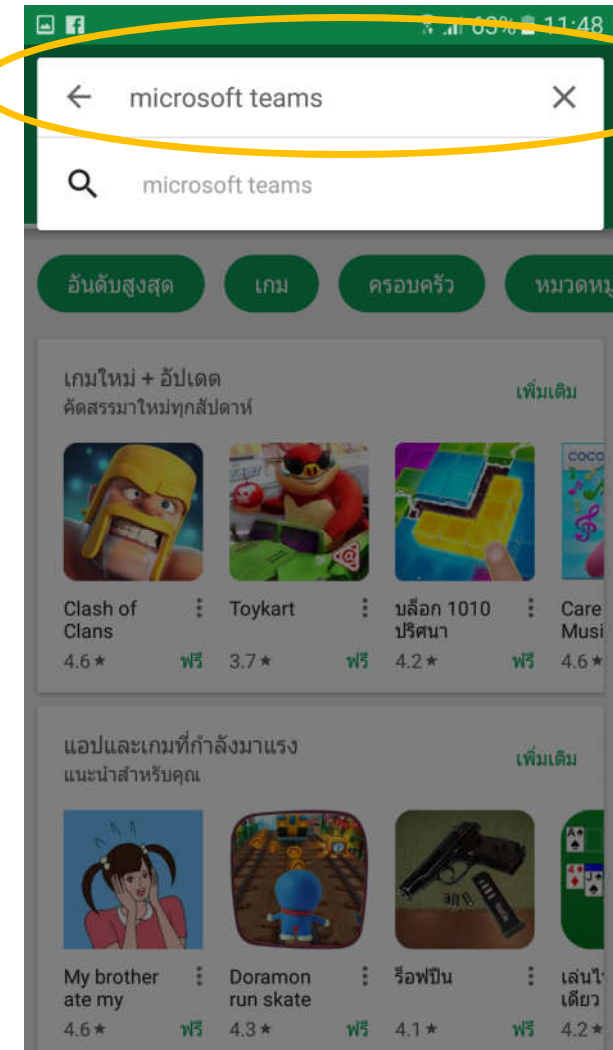
การติดตั้ง Microsoft Teams สำหรับ Smart Device

1. เข้า Play Store
หรือ App Store

2. พิมพ์ค้นหา
Microsoft teams

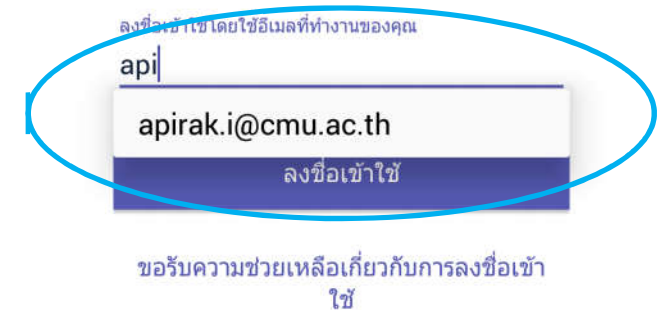
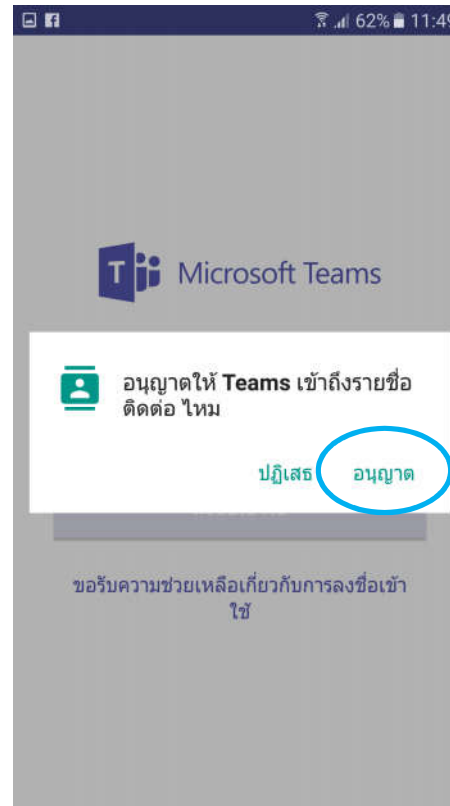



Microsoft Teams



การติดตั้ง Microsoft Teams สำหรับ Smart Device

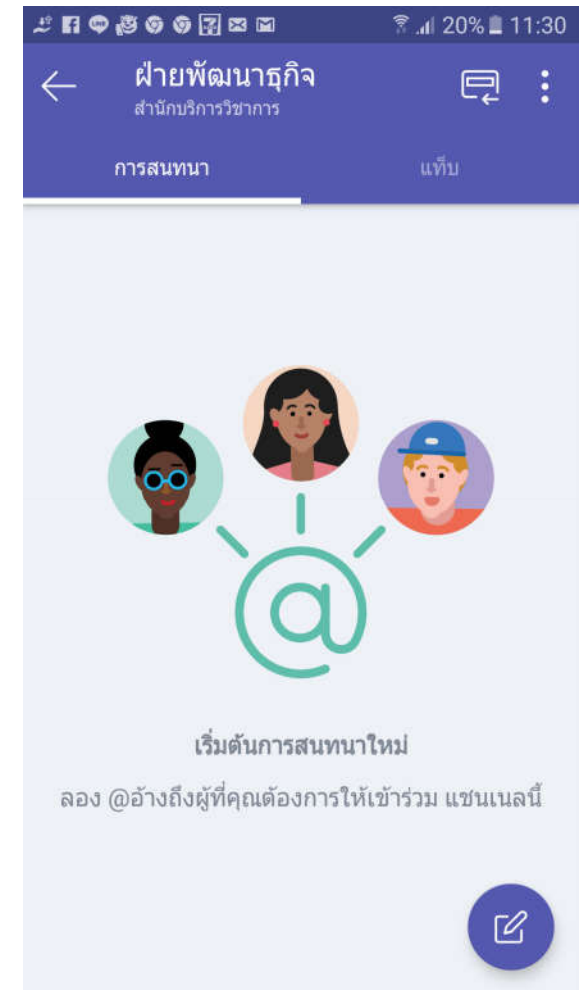
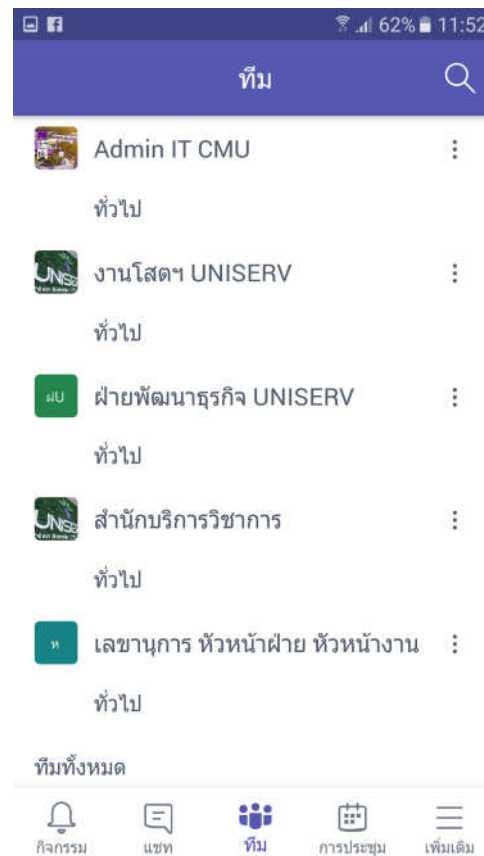
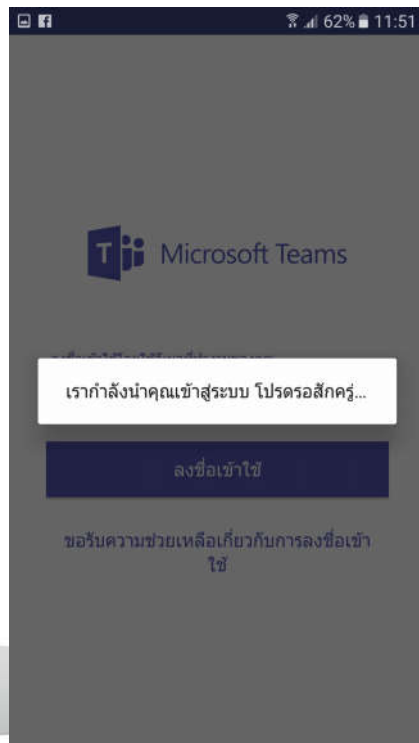
3. ทำการติดตั้ง



4. ใส่ IT Account (E-mail CMU)

การติดตั้ง Microsoft Teams สำหรับ Smart Device

5. ระบบจะทำการตรวจสอบ Account หากถูกต้อง จะแสดง รายละเอียดตามกลุ่ม ที่ได้รับสิทธิใช้งาน





Thank you!



กรอกแบบประเมิน Online
ด้วยระบบ

